SUPERFICIES Y PRODUCCIONES DE CULTIVOS EN LA RIOJA. 07.27 REMOLACHA DE MESA
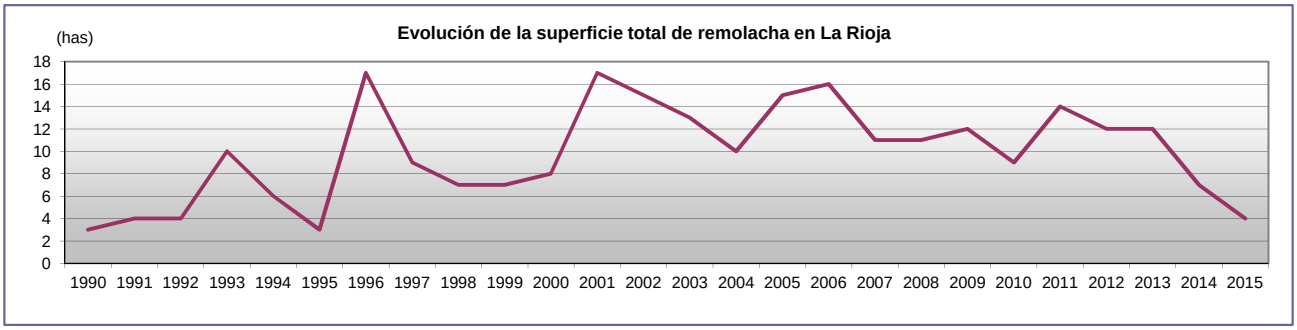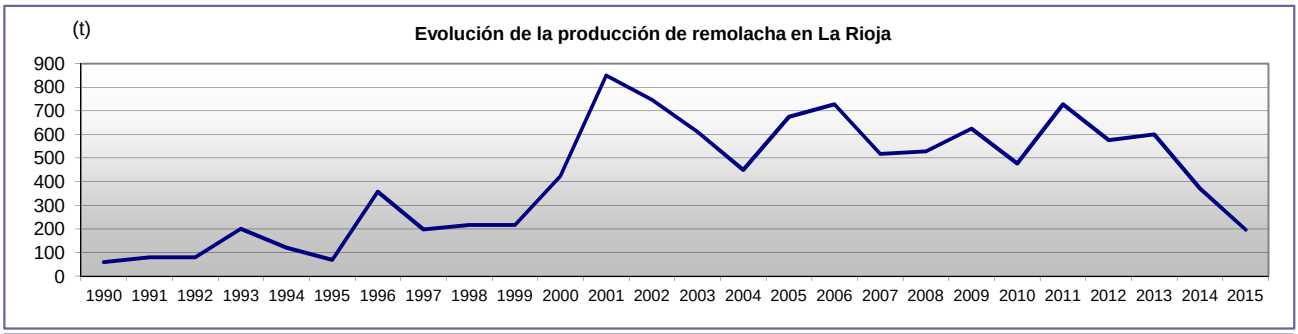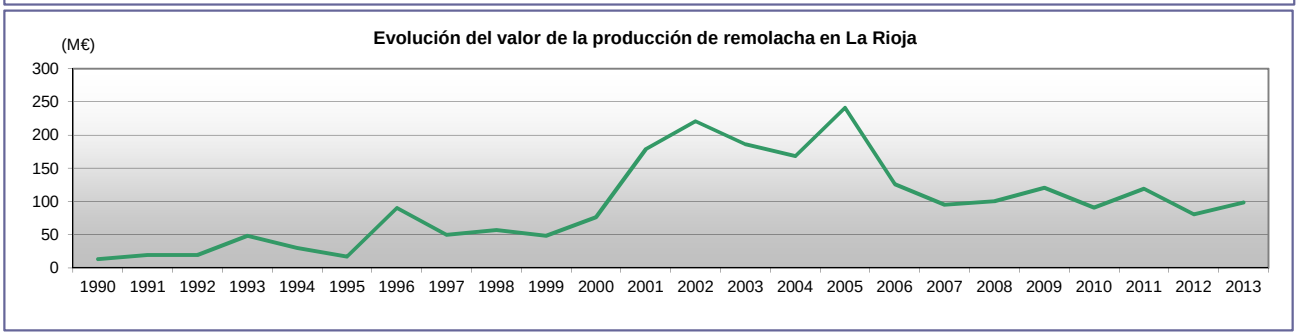
AÑOS	SUPERFICIE (has)				RENDIMIENTO (kg/ha)			PRODUCCIÓN (t)	PRECIO MEDIO (€/100 kg)	VALOR MILES DE €
	Secano	Regadío Aire libre	Regadío Protegido	TOTAL	Secano	Regadío Aire libre	Regadío Protegido			
1990	0	3	0	3	0	20.000	0	60	22,04	13,2
1991	0	4	0	4	0	20.000	0	80	24,04	19,2
1992	0	4	0	4	0	20.000	0	80	24,04	19,2
1993	0	10	0	10	0	20.000	0	200	24,04	48,1
1994	0	6	0	6	0	20.000	0	120	25,04	30,1
1995	0	3	0	3	0	23.000	0	69	24,64	17,0
1996	0	17	0	17	0	21.000	0	357	25,24	90,1
1997	0	9	0	9	0	22.000	0	198	25,24	50,0
1998	0	7	0	7	0	31.000	0	217	26,44	57,1
1999	0	7	0	7	0	31.000	0	217	22,24	48,1
2000	0	8	0	8	0	53.000	0	424	18,03	76,4
2001	0	17	0	17	0	50.000	0	850	21,04	178,8
2002	0	15	0	15	0	49.800	0	747	29,57	220,9
2003	0	13	0	13	0	47.000	0	611	30,48	186,2
2004	0	10	0	10	0	45.000	0	450	37,36	168,1
2005	0	15	0	15	0	45.000	0	675	35,74	241,3
2006	0	16	0	16	0	45.500	0	728	17,25	125,7
2007	0	11	0	11	0	47.000	0	517	18,36	94,9
2008	0	11	0	11	0	48.000	0	528	19,03	100,5
2009	0	12	0	12	0	52.000	0	624	17,86	120,4
2010	0	9	0	9	0	53.000	0	477	18,98	90,5
2011	0	14	0	14	0	52.000	0	728	16,39	119,3
2012	0	12	0	12	0	48.000	0	576	16,40	80,6
2013	0	12	0	12	0	50.000	0	600	16,40	98,2
2014	0	7	0	7	0	53.000	0	371		
2015	0	4	0	4	0	49.000	0	196