SUPERFICIES Y PRODUCCIONES DE CULTIVOS EN LA RIOJA. 07.20 FRESA Y FRESÓN
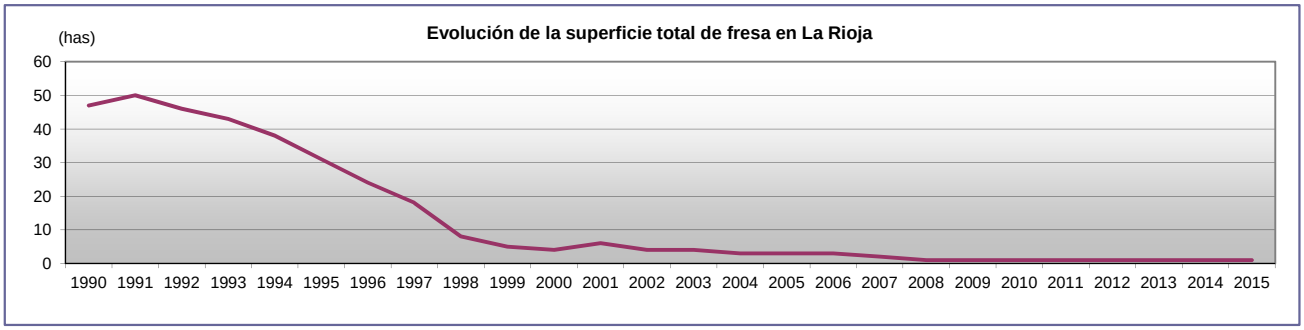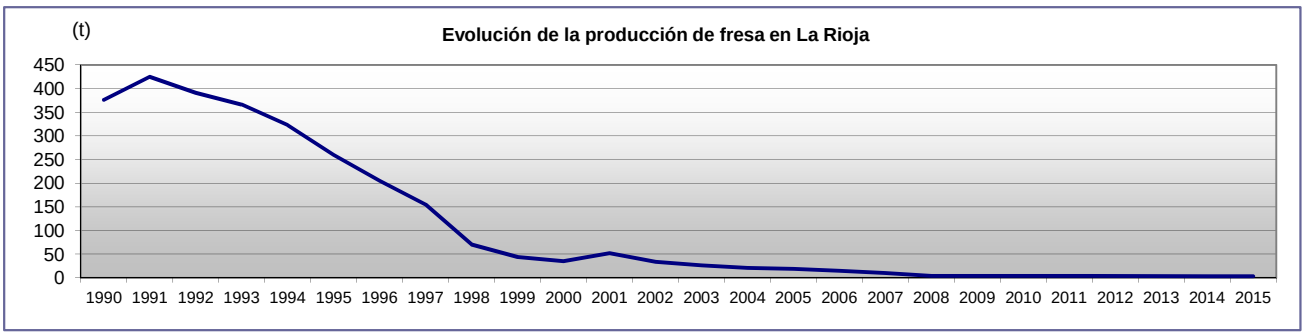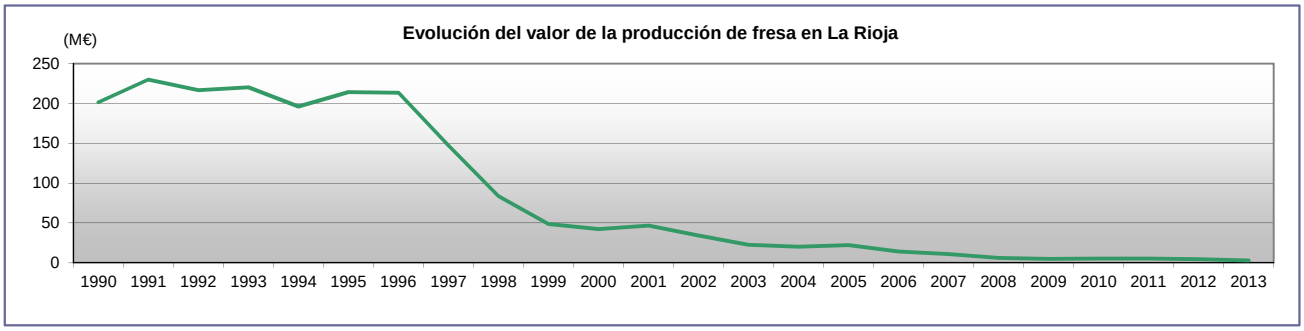
AÑOS	SUPERFICIE (has)				RENDIMIENTO (kg/ha)			PRODUCCIÓN (t)	PRECIO MEDIO (€/100 kg)	VALOR MILES DE €
	Secano	Regadío Aire libre	Regadío Protegido	TOTAL	Secano	Regadío Aire libre	Regadío Protegido			
1990	0	47	0	47	0	8.000	0	376	53,55	201,3
1991	0	50	0	50	0	8.500	0	425	54,02	229,6
1992	0	46	0	46	0	8.500	0	391	55,34	216,4
1993	0	43	0	43	0	8.500	0	366	60,10	220,0
1994	0	38	0	38	0	8.500	0	323	60,66	195,9
1995	0	31	0	31	0	8.400	0	260	82,34	214,1
1996	0	24	0	24	0	8.550	0	205	103,98	213,1
1997	0	18	0	18	0	8.600	0	155	94,96	147,2
1998	0	8	0	8	0	8.700	0	70	119,00	83,5
1999	0	5	0	5	0	8.800	0	44	111,19	48,7
2000	0	4	0	4	0	8.750	0	35	120,20	42,1
2001	0	6	0	6	0	8.600	0	52	90,15	46,9
2002	0	4	0	4	0	8.500	0	34	100,49	34,2
2003	0	4	0	4	0	6.500	0	26	87,13	22,7
2004	0	3	0	3	0	7.000	0	21	95,63	20,1
2005	0	3	0	3	0	6.500	0	19	115,89	22,0
2006	0	3	0	3	0	5.000	0	15	94,80	14,2
2007	0	2	0	2	0	5.000	0	10	109,41	10,9
2008	0	1	0	1	0	4.000	0	4	156,22	6,3
2009	0	1	0	1	0	4.000	0	4	126,47	5,1
2010	0	1	0	1	0	4.000	0	4	133,75	5,4
2011	0	1	0	1	0	4.000	0	4	131,08	5,2
2012	0	1	0	1	0	4.000	0	4	111,45	4,5
2013	0	1	0	1	0	3.000	0	3	97,42	2,9
2014	0	1	0	1	0	3.000	0	3		
2015	0	1	0	1	0	3.000	0	3