0205 GUISANTES SECOS. EVOLUCIÓN DE SUPERFICIES Y PRODUCCIONES EN LA RIOJA
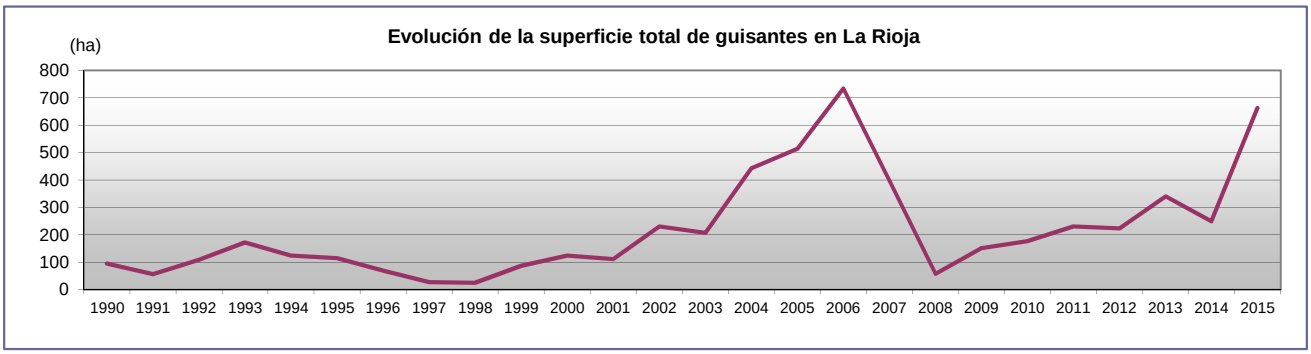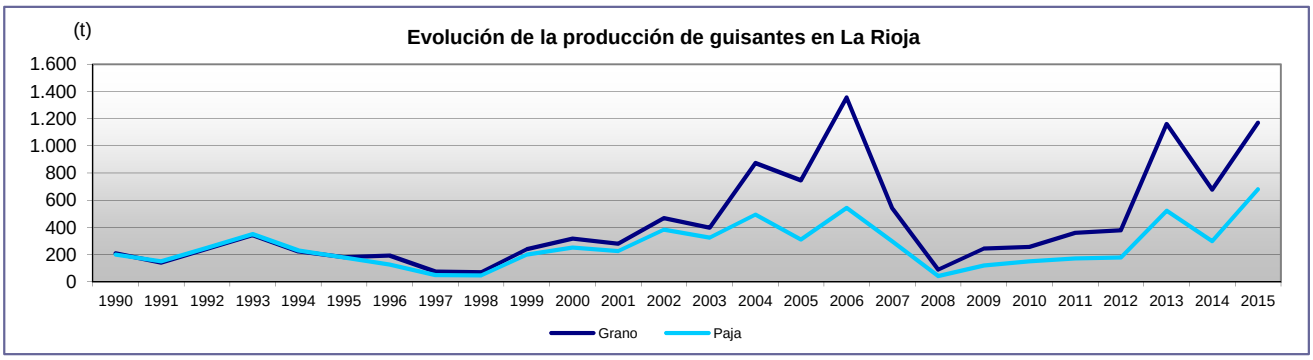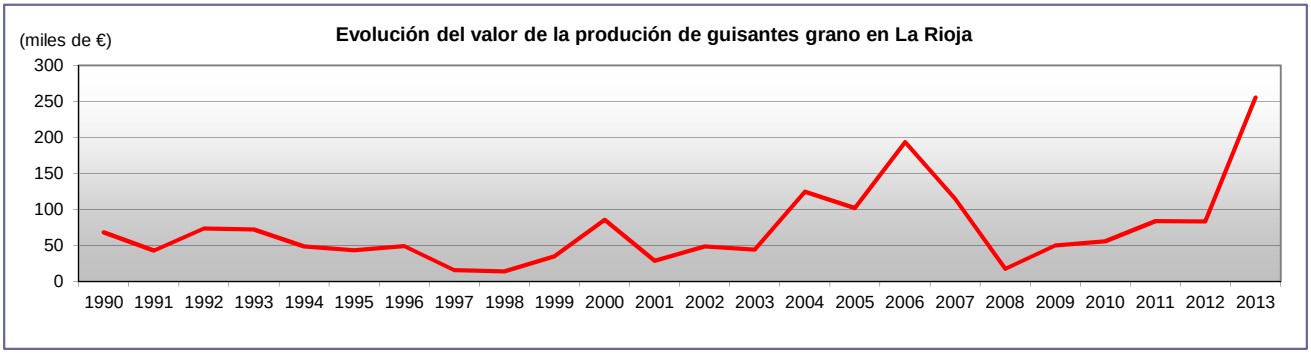
AÑOS	SUPERFICIE (ha)			RENDIMIENTO (kg/ha)		PRODUCCIÓN (t)		PRECIO MEDIO (€/100 kg)		VALOR (miles de €)
	Secano	Regadío	TOTAL	Secano	Regadío	Grano	Paja	Grano	Paja	Grano
1990	55	40	95	2.000	2.500	210	200	14,31	6,02	67,9
1991	21	35	56	2.000	2.800	142	150	30,05	6,02	42,7
1992	77	32	109	2.000	2.800	244	250	30,05	6,31	73,3
1993	115	57	172	1.500	3.000	343	350	21,03	6,31	72,1
1994	88	36	124	1.400	2.800	224	230	21,73	5,17	48,7
1995	101	14	115	1.375	3.050	182	180	23,42	5,37	43,2
1996	30	39	69	2.450	3.100	194	128	25,22	4,77	48,9
1997	7	20	27	2.350	3.000	76	51	20,63	5,41	15,6
1998	5	20	25	2.450	2.950	71	47	19,23	6,01	13,8
1999	37	50	87	2.500	2.975	241	200	14,42	6,76	34,9
2000	100	24	124	2.482	2.865	317	253	27,65	5,11	85,3
2001	93	18	111	2.460	2.850	280	227	15,63	5,11	28,6
2002	173	58	231	1.800	2.700	468	384	14,42	5,11	48,6
2003	149	58	207	1.700	2.500	398	325	15,10	7,76	43,9
2004	373	69	442	1.900	2.400	874	495	15,50	7,90	124,3
2005	429	84	513	1.300	2.250	747	310	14,68	8,71	102,0
2006	691	43	734	1.800	2.600	1.356	543	15,50	8,80	193,5
2007	363	34	397	1.300	2.000	540	298	21,56	8,83	114,8
2008	53	5	58	1.500	2.000	90	44	20,90	10,10	17,5
2009	144	7	151	1.600	2.200	246	120	20,60	10,00	50,0
2010	163	14	177	1.400	2.150	258	150	21,94	7,58	55,4
2011	218	13	231	1.500	2.500	360	173	23,50	6,51	83,4
2012	111	112	223	1.100	2.300	380	180	23,50	7,87	83,0
2013	194	146	340	3.200	3.700	1.161	522	23,00	6,00	255,4
2014	127	122	249	2.150	3.300	677	300			
2015	441	221	662	1.300	2.700	1.170	680